

<http://lms.ablaikhan.kz/> сайтында Moodle электронды
оқыту жүйесінде жұмыс жасау бойынша
**СТУДЕНТТЕРГЕ АРНАЛҒАН
НҰСҚАУЛЫҚ**

“Абылай хан атындағы Қазақ Халықаралық Қатынастар және Әлем
Тілдері университеті”

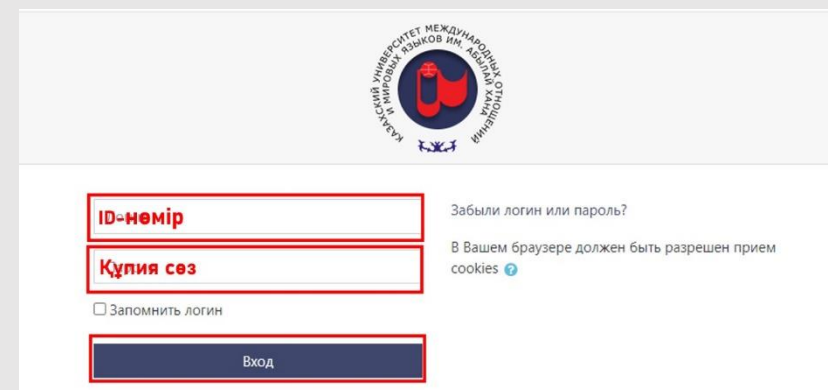
Moodle қашықтықтан оқыту жүйесінде жұмыс жасау бойынша НҰСҚАУЛЫҚ

1. **Жүйеге кіру.** Moodle платформасындағы Қашықтықтан Оқыту (ҚО) жүйесіне кіру үшін сізге логин мен құпия сөз керек. 2023 жыл талапкерлеріне логин (ID- нөмір) мен құпия сөз оқуға түсу кезінде толтырылған сауалнамада көрсетілген эл. поштаға келеді.

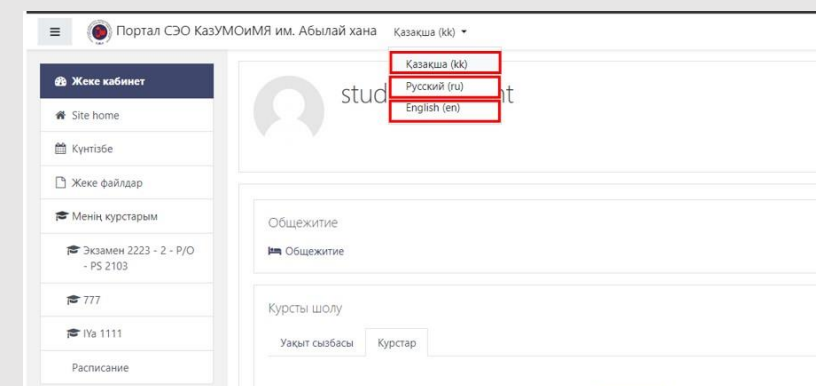
Жүйеге кіру үшін логин мен құпия сөзді 1 суретте көрсетілген блоктағы өрістерге сәйкес енгізу қажет. (сур.1)

**Логин мен құпиясөз Hero Study жүйесіндегімен бірдей*

Сонымен қатар, сіз интерфейс тілін таңдай аласыз (Қазақ/Орыс/Ағылшын).
Интерфейс тілінің оқыту тіліне қатысы жоқ. (сур.2)



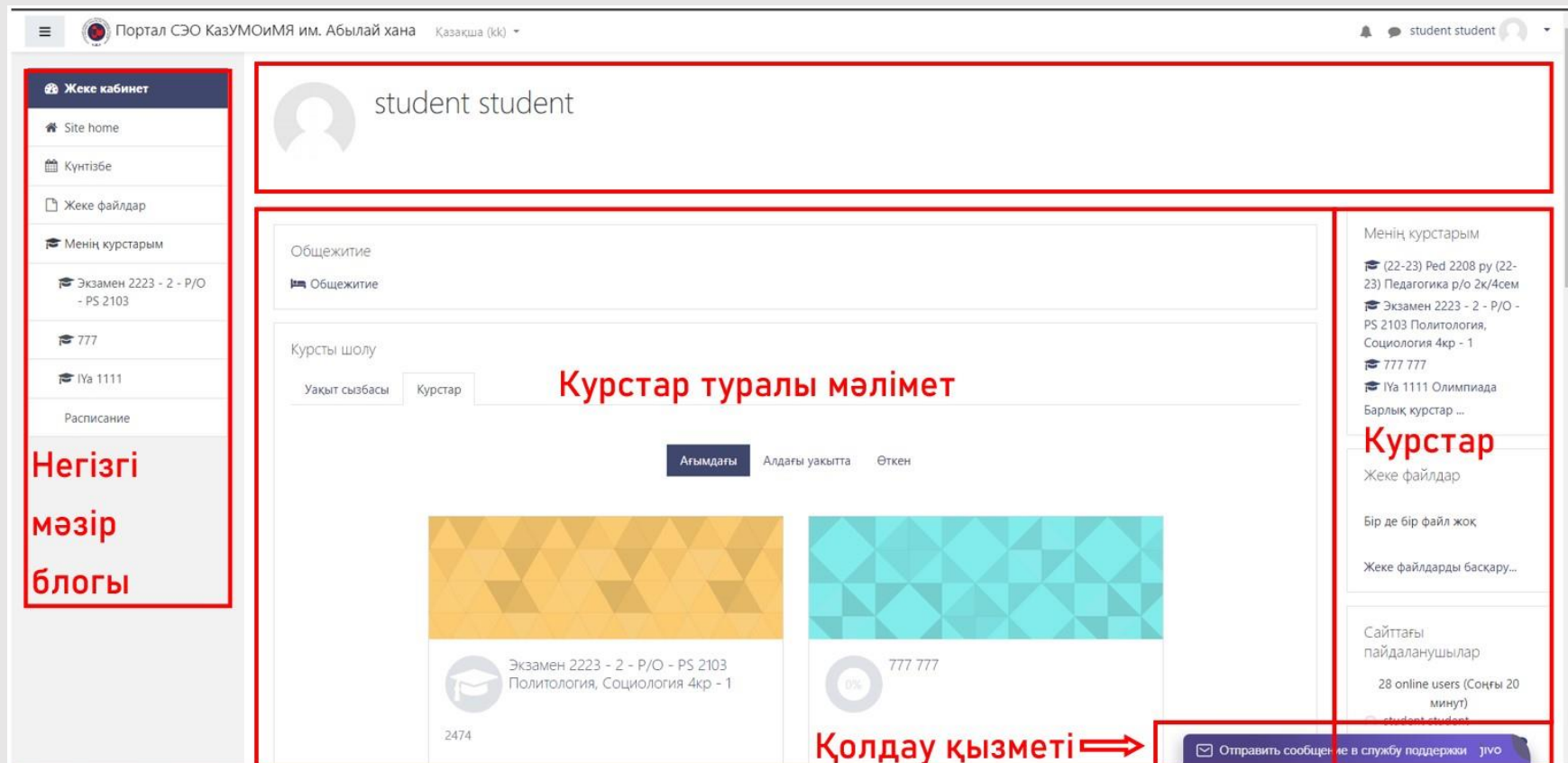
Сур.1. – жүйеге кіру



Сур.2. – интерфейс тілін таңдау

Moodle қашықтықтан оқыту жүйесінде жұмыс жасау бойынша НҰСҚАУЛЫҚ

2. Логин енгізу арқылы ашылған бетте ақпарат үш баған түрінде ұсынылады (сур.3)



The screenshot displays the Moodle LMS interface for a user named 'student student'. The interface is organized into three main columns:

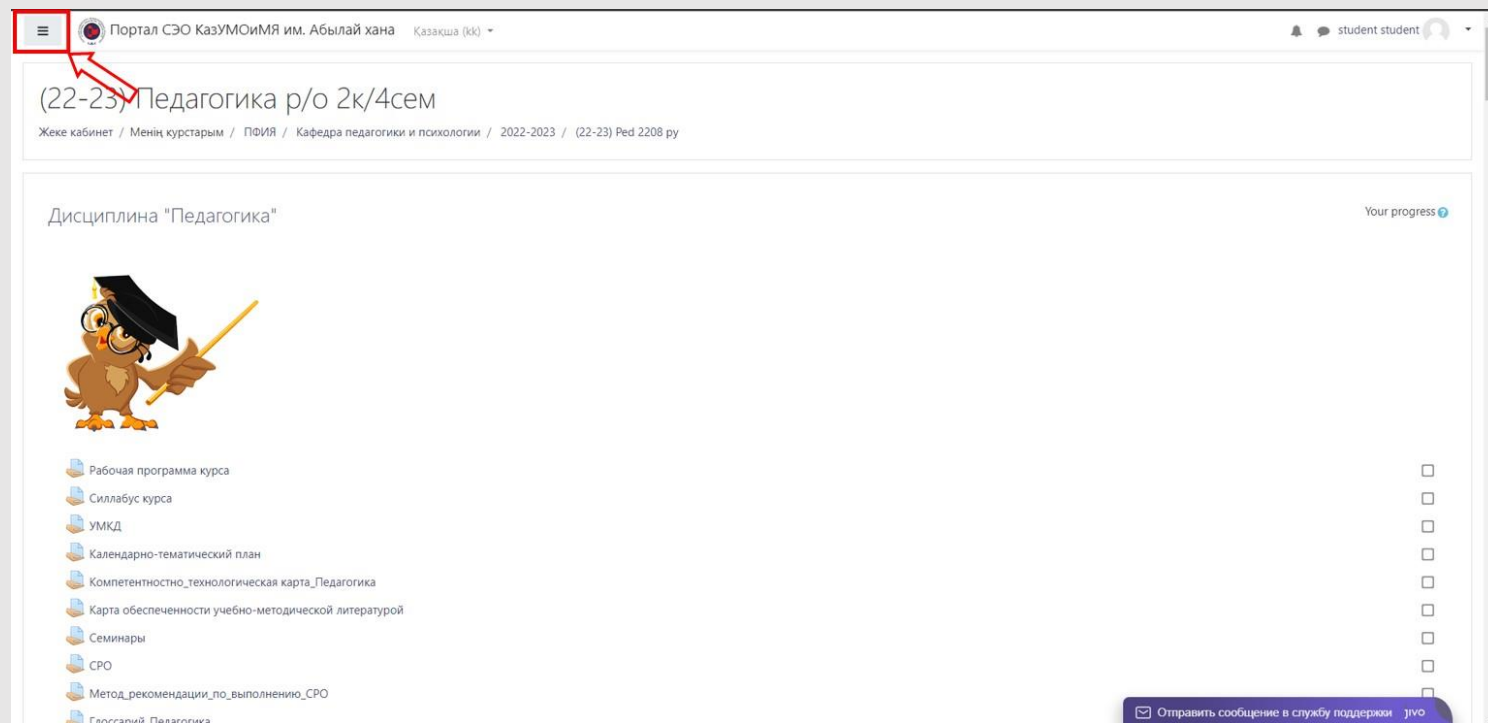
- Left Column (Sidebar):** Contains a 'Жеке кабинет' (Personal Cabinet) menu with options like 'Site home', 'Күнтізбе' (Calendar), 'Жеке файлдар' (Personal files), 'Менің курстарым' (My courses), 'Экзамен 2223 - 2 - P/O - PS 2103', '777', 'IYa 1111', and 'Расписание' (Schedule). Below this is a red-bordered box labeled 'Негізгі мәзір блогы' (Main menu blog).
- Central Column:** Features a header with the user's name and a profile picture. Below this is a section titled 'Общедоступное' (Public) with a sub-section 'Общедоступное'. The main content area is titled 'Курстар туралы мәлімет' (Course information) and includes a 'Курсты шолу' (View course) button. Below this is a 'Курстар' (Courses) section with a 'Ағымдағы' (Current) tab selected. It displays two course cards: 'Экзамен 2223 - 2 - P/O - PS 2103' (Politics, Sociology 4th year - 1) and '777 777'.
- Right Column:** Contains a 'Менің курстарым' (My courses) section with a list of courses: 'Экзамен 2223 - 2 - P/O - PS 2103' (Politics, Sociology 4th year - 1), '777 777', and 'IYa 1111' (Olympiad). Below this is a 'Курстар' (Courses) section with a 'Жеке файлдар' (Personal files) button. It also includes a 'Сайттағы пайдаланушылар' (Users on site) section showing '28 online users (Соңғы 20 минут)' (Last 20 minutes).

At the bottom of the central column, there is a red-bordered box labeled 'Қолдау қызметі' (Support service) with a red arrow pointing to a 'Жив' (Live) chat button.

Сур.3. – Жүйеге кіргендегі сайттағы ақпарат

Moodle қашықтықтан оқыту жүйесінде жұмыс жасау бойынша НҰСҚАУЛЫҚ

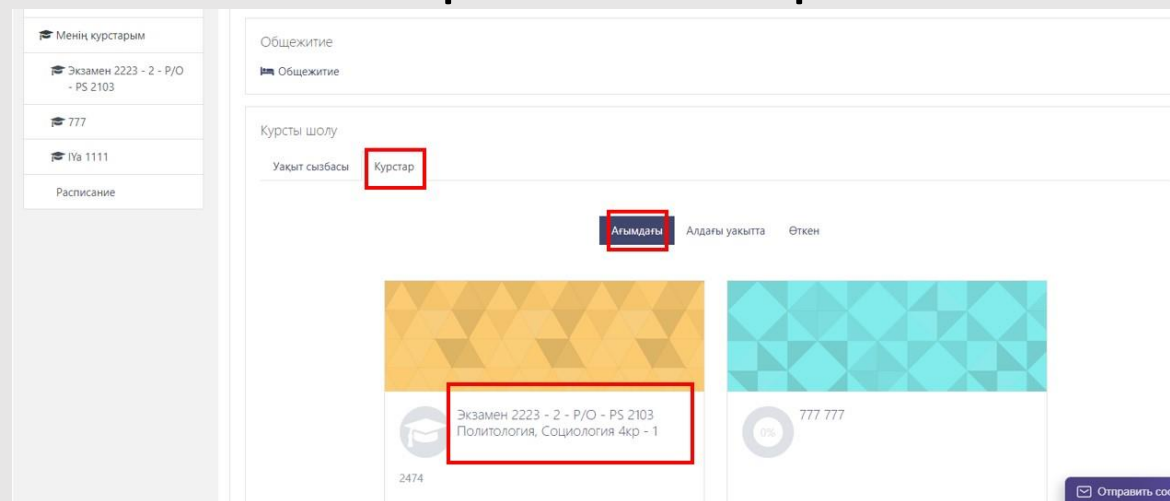
3. Негізгі материалмен жұмыс істеу ыңғайлы болуы үшін бірінші және үшінші бағандардағы ақпаратты басқа қосалқы аймаққа көшіру арқылы екінші бағанның өрісін кеңейтуге болады. Ол үшін тінтуірдің курсорын «БАСТЫ МӘЗІР» аймағындағы суретте көрсетілген батырмаға апарыңыз. (сур. 4)



Сур.4. – «НАВИГАЦИЯ» аймағын кеңейту

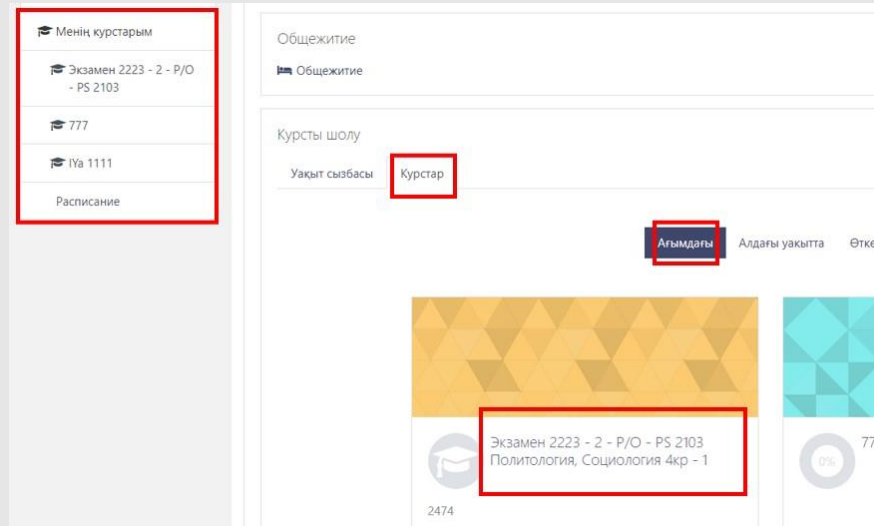
Moodle қашықтықтан оқыту жүйесінде жұмыс жасау бойынша НҰСҚАУЛЫҚ

4. Тінтуірді «НАВИГАЦИЯ» аймағындағы «Курстар» батырмасына апарып, өзіңізге қажет ресурсты таңдаңыз. «ҚазХҚжәнеӘТУ студенттеріне арналған» курстар санаты ашылады (сур.5)



Сур.5. –Таңдалған курс санатының ресурсы туралы ақпарат

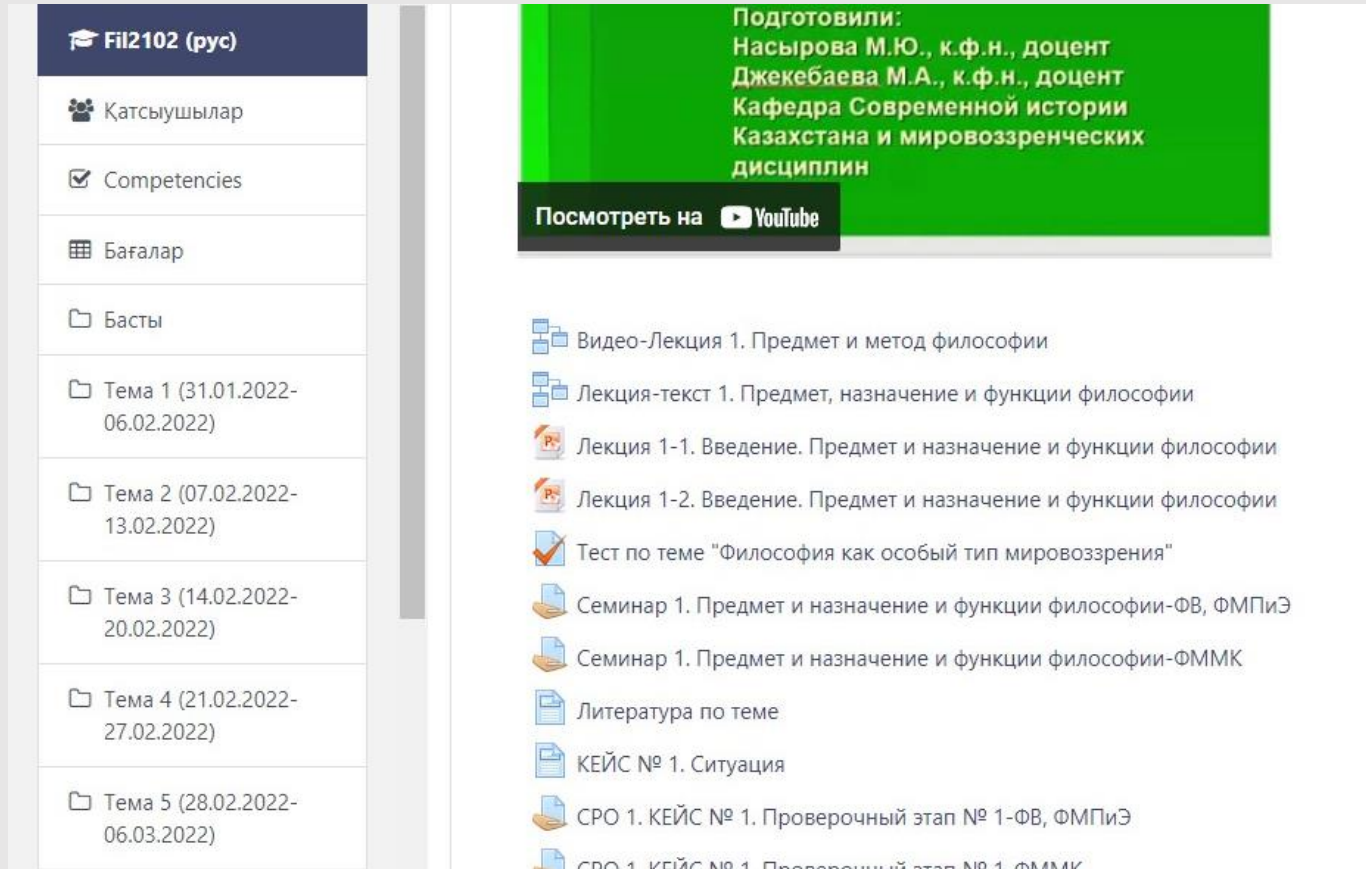
Берілген жеке логин мен парольді енгізу арқылы өзіңізге қолжетімді курстармен таныса аласыз (Менің курстарым). (сур.6)



Сур.6. –
Қолжетімді курстар туралы ақпарат

Moodle қашықтықтан оқыту жүйесінде жұмыс жасау бойынша НҰСҚАУЛЫҚ

6. Курс тақырыптары бойынша негізгі материалдар бөлімі. Жүктелген материалдардың түрлері мен тізімі теориялық және практикалық пәндер үшін әр түрлі. (сур.8)



Fil2102 (рус)

- Қатсыушылар
- Competencies
- Бағалар
- Басты
- Тема 1 (31.01.2022-06.02.2022)
- Тема 2 (07.02.2022-13.02.2022)
- Тема 3 (14.02.2022-20.02.2022)
- Тема 4 (21.02.2022-27.02.2022)
- Тема 5 (28.02.2022-06.03.2022)

Подготовили:
Насырова М.Ю., к.ф.н., доцент
Джекебаева М.А., к.ф.н., доцент
Кафедра Современной истории
Казахстана и мировоззренческих
дисциплин

Посмотреть на YouTube

- Видео-Лекция 1. Предмет и метод философии
- Лекция-текст 1. Предмет, назначение и функции философии
- Лекция 1-1. Введение. Предмет и назначение и функции философии
- Лекция 1-2. Введение. Предмет и назначение и функции философии
- Тест по теме "Философия как особый тип мировоззрения"
- Семинар 1. Предмет и назначение и функции философии-ФВ, ФМПиЭ
- Семинар 1. Предмет и назначение и функции философии-ФММК
- Литература по теме
- КЕЙС № 1. Ситуация
- СРО 1. КЕЙС № 1. Проверочный этап № 1-ФВ, ФМПиЭ
- СРО 1. КЕЙС № 1. Проверочный этап № 1-ФММК

Сур.8. –Теориялық және практикалық пәндер бойынша жүктелген материалдар тізімі

Moodle қашықтықтан оқыту жүйесінде жұмыс жасау бойынша НҰСҚАУЛЫҚ

7. Электрондық оқу курсымен жұмыс. Курс материалдарына қол жеткізуді шектеу. Электрондық оқу курсының тапсырмаларына қол жеткізу уақытпен шектелуі мүмкін. Бұндай жағдайда қол жеткізу мерзімі тапсырма сипаттамасында немесе күнтізбеде белгіленеді. (сур.9)

Тақырып 2

Тапсырма 2

Restricted Available until end of **11 September 2023**

Grading summary

Participants	2
Submitted	0
Needs grading	0
Тапсырудың соңғы мерзімі	Sunday, 3 September 2023, 5:00 AM
Time remaining	1 к 19 с

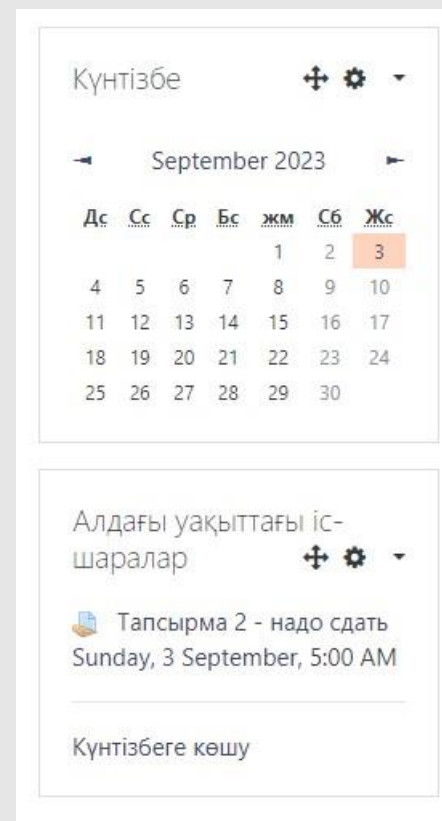
[View all submissions](#) [Бара](#)

Сур.9. –Курс материалдарына қол жеткізуді шектеу.

Moodle қашықтықтан оқыту жүйесінде жұмыс жасау бойынша НҰСҚАУЛЫҚ


8. Күнтізбе, жаңалықтар форумы. Электрондық курстардың алдағы маңызды оқиғалары туралы хабарламалар оң жақ төмен бұрышта сәйкес бөлімде көрсетіледі.

Керек болған жағдайда, күнтізбеге өтіп, оқиғалардың толық тізімін көруге болады. Сондай-ақ мұғалім электронды курстың маңызды оқиғалары туралы «Жалпы» бөлімінде орналасқан жаңалықтар форумында жаза алады. (сур.10)



Сур.10. –Күнтізбе, жаңалықтар форумы

Moodle қашықтықтан оқыту жүйесінде жұмыс жасау бойынша НҰСҚАУЛЫҚ


9. **Тапсырмаға жауап тіркеу.** Оқу курсына «Тапсырмалар» элементі арқылы жасалған кез келген тапсырманы ( белгісі) орындағаннан кейін келесідей жолдармен жауабыңызды тіркей аласыз:

- “Тапсырмаға жауап тіркеу (Добавить ответ на задание)” батырмасын басыңыз:

Добавить ответ на задание

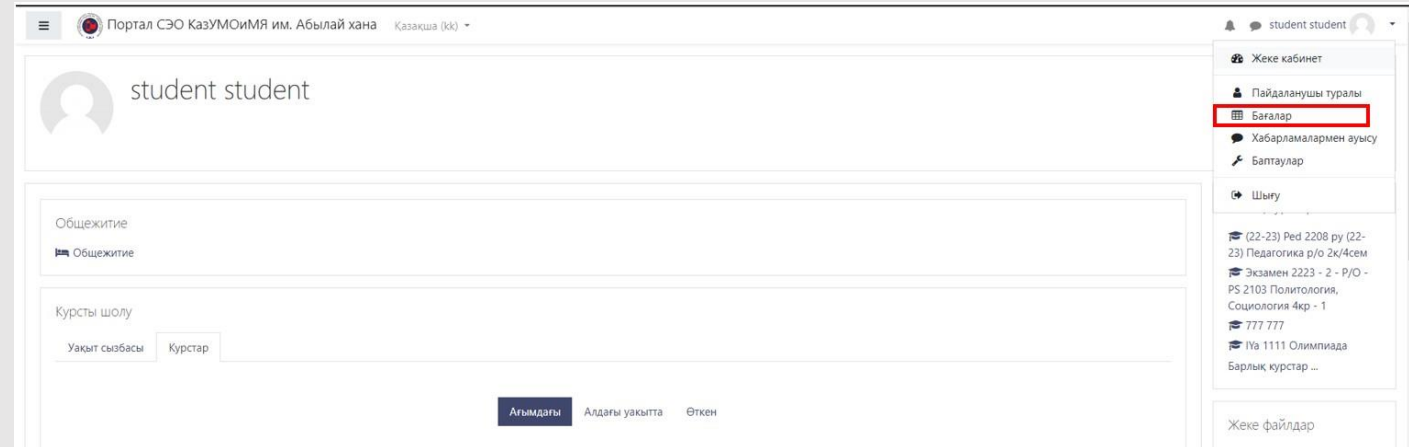
- Жауабыңызды екі жолдың бірімен тіркеңіз:

а) ашылған өріске жауапты мәтін түрінде енгізіп, сақтау;

б) жұмыс үстелінен сүйреп апару арқылы файлды (Word, PDF, PowerPoint файлдарын жүктеуге болады) жауап ретінде тіркеу немесе  батырмасын басу арқылы компьютерден жүктеу.

Moodle қашықтықтан оқыту жүйесінде жұмыс жасау бойынша НҰСҚАУЛЫҚ

10. **Курстағы орындаған тапсырмалардың бағасын қарау.** Сіз жазылған курста алған барлық бағаларыңызды пайдаланушы мәзірінен көре аласыз. Ол жерде «Бағалар» батырмасын басыңыз. (сур.11) Сіз оқып жатқан курс немесе курстар тізімі ашылады. «Баға» бағанында курстың қорытынды бағасы көрсетіледі. Қажетті курсты таңдасаңыз, барлық тапсырмалар бойынша есепті көре аласыз.



Сур.11. – Курстағы тапсырмалардың бағасын қарау

